



Longchair mit Armlehne links - 2,5-Sitzer ohne Armlehnen - Umbauecke rechts



3-Sitzer - 2,5-Sitzer



2-Sitzer mit 2 Armlehnen - 2,5-Sitzer mit Armlehne links - Longchair mit Armlehne rechts



Modellcheckliste



Damit Sie keine unserer Auswahlmöglichkeiten vergessen...

Nutzen Sie diese Modellcheckliste, um mit Ihrem Kunden alle Optionen zu besprechen.

Ein absolutes Muss

Folgende Auswahlmöglichkeiten müssen bei diesem Modell berücksichtigt werden (bei der Bestellung unbedingt mit angeben):

Sitzausführung

Sitzhöhe

Armlehnen

Füße

Nahtvariante

Funktionen

Haben Sie Ihrem Kunden die Vorteile von folgenden Funktionen erläutert?

Komfortbett mit Stauraum

Querschläfer

Stauraum

teilmotorische Schlaffunktion

Zubehör

Haben Sie Ihren Kunden über die Auswahl unserer Zubehörartikel informiert?

Hocker

Hockerbank

Kissen

Kopfstütze



Aufbau und Bestellhinweise

Gestell:	Tragende Teile des Gestells aus Massivholz und Holzwerkstoffen, Flächen mit Polsterpappe verblendet.
Sitz:	Unterfederung mit dauerelastischen Stahl-Wellenfedern und einer oberseitigen Abdeckung.
Variante 1:	Feste Sitzkissen mit einem PUR-Schaum Kern (mind. RG 35). Dieser ist schichtweise aufgebaut in verschiedenen Höhen und Härten aufeinander abgestimmt. Sitz abgedeckt mit Wattevlies. (Abbildung siehe "Querschnitte und Bestellhinweise")
Variante 2:	Feste Sitzkissen mit einem Federkern (FK) aus gezogenem Federstahldraht (außer Hocker), abgedeckt mit Textilvlies, PUR-Schaum (mind. RG 35) und Wattevlies. (Abbildung siehe "Querschnitte und Bestellhinweise")
Variante 3:	Punktelastischer Tonnentaschenfederkernsitz (TTFK) aus gezogenem Federstahldraht (außer Hocker), abgedeckt mit Textilvlies, Schaum (mind. RG 35) und Wattevlies. (Abbildung siehe "Querschnitte und Bestellhinweise")
Rücken:	Fest markierte Rückenkissen mit einem Inlett (befüllt mit hochwertigen Füllstoffen) und einer Abdeckung aus Wattevlies.
Polsterung:	Eine besonders legere Polsterung zeichnet sich durch eine sehr weiche / softige Oberfläche aus. Die Bezüge zeigen im Neuzustand ein ausgeprägtes Wellenbild, das design- und konstruktionsbedingt gewollt ist. Die Polsterung wird sich der Körperform anpassen bzw. die Sitzfestigkeit leicht nachlassen. Geringfügige Unterschiede in der Sitzhärte bei Anbaugruppen sind konstruktionsbedingt und daher kein Beanstandungsgrund.
Kammerkissen:	Dieses Modell ist mit hochwertigen Kammerkissen ausgestattet. Das Füllmaterial wird innerhalb der Kissen in Kammern gehalten, damit es sich nicht verschiebt. Je nach Art und Stärke des Bezugsmaterials können sich sowohl die Kammern als auch das Füllmaterial mal mehr, mal weniger abzeichnen.

Aufbau und Bestellhinweise



 Sonstiges:
 Alle verwendeten Materialien entsprechen den Anforderungen der DGM laut RAL GZ 430. Die Nahtverteilung kann bei Stoff-, Leder- oder Kunstlederverarbeitung unterschiedlich ausfallen. Die Abzeichnung bei Steppmatten und Kissen sind design- oder konstruktionsbedingt. Die Verarbeitung von Zier-, Kapp- oder Doppelnähten kann in den Stoff-, Leder- oder Kunstledervarianten unterschiedlich ausfallen.

> Alle Rückenspannteile werden standardmäßig im jeweiligen Originalbezug geliefert. Materialbezogene Hinweise finden Sie in unseren Stoff- und Lederlaschen auf der Rückseite bei den einzelnen Stoffen und Lederqualitäten.

Alle in der Preisliste genannten Werte sind ca. Maße in Zentimeter, ermittelt nach üblicher Messmethode (s. RAL GZ 430) und im unbenutzen Neuzustand. Bitte beachten Sie, dass bei sehr legere gepolsterten Polstermöbeln im Zuge der Nutzung insbesondere in der Sitzhöhe und Sitztiefe erkennbare Maßabweichungen zu den hier

angegebenen Maßen auftreten können. Änderungen in Form, Farbe und Konstruktion im Rahmen des technischen Fortschritts behalten wir uns vor.

Querschnitte und Bestellhinweise



Sitz: Sandwichaufbau / Rücken: Schaum



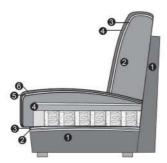
Sitz

- 1. Gestell
- 2. Wellenunterfederung
- 3. Abdeckung der Wellenfeder
- 4. Sandwichaufbau (fest markierter Sitz)
- 5. Abdeckung aus Watte
- 6. Bezugsmaterial

Rücken

- 1. Gestell
- 2. Schaum (fester Rücken)
- 3. Abdeckung aus Watte
- 4. Bezugsmaterial

Sitz: TTFK / Rücken: Schaum



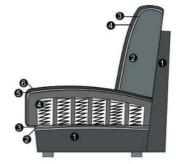
Sitz

- 1. Gestell
- 2. Wellenunterfederung
- 3. Abdeckung der Wellenfeder
- 4. Tonnentaschenfederkern (fest markierter Sitz)
- 5. Abdeckung aus Watte
- 6. Bezugsmaterial

Rücken

- 1. Gestell
- 2. Schaum (fester Rücken)
- 3. Abdeckung aus Watte
- 4. Bezugsmaterial

Sitz: Federkern / Rücken: Schaum



Sitz

- 1. Gestell
- 2. Wellenunterfederung
- 3. Abdeckung der Wellenfeder
- 4. Federkern (fest markierter Sitz)
- 5. Abdeckung aus Watte
- 6. Bezugsmaterial

Rücken

- 1. Gestell
- 2. Schaum (fester Rücken)
- 3. Abdeckung aus Watte
- 4. Bezugsmaterial

Armlehnen- und Nahtauswahl



ht





Armlehne 2



Armlehne 3



Armlehne 6

Armlehne 1

Breite 19 cm (Armlehne steht bei Longchair 7 cm über)
Breite 12 cm (Armlehne schließt bei Longchair bündig ab)
Breite 22 cm (Armlehne steht bei Longchair 10 cm über)
Armlehne 3 ist flexibel in Verbindung mit dem Komfortbett und dem Longchair long mit
Stauraum, sonst sind die Armlehnen fest!
Breite 12 - 27 cm (Armlehne schließt bei Longchair bündig ab)
Ein Armlehnenmix ist nicht möglich! - Alle Armlehnen sind preisgleich!



Nahtauswahl: Modell bestellbar mit zwei verschiedenen Nähten (preisgleich)

Variante 1: Standardnaht Variante 2: Kontrastnaht / Zweinadelnahtoptik abgesetzt in der Farbe beige - NUR möglich bei den Stoffen Arizona, Bison, Crown, Deluxe, Florida, Havanna, Matrix, Mono, Style, Texas, Twice, Yelda und allen Lederqualitäten.

Bei jeder Bestellung unbedingt angeben!

Bitte beachten Sie, dass wir bei Aufträgen ohne Hinweis auf die Nahtvariante grundsätzlich die Standardnaht bestätigen!



Fußauswahl



644 (SH 45 cm) 915 (SH 48 cm) Holzfuß 747 (SH 42 cm) 748 (SH 45 cm) 916 (SH 48 cm) Holzfuß

879 (SH 45 cm) 913 (SH 48 cm) Holzfuß

Nur unter den Armlehnen 1 und 3 möglich!

1) 693 (SH 42 CH)
 1) 192 (SH 45 cm)
 710 (SH 48 cm)
 Schwarz matt

Die Holzfußfarben entnehmen Sie bitte der Holzfarbtonkarte - inklusive Sonderfarbton Eiche

222 (SH 45 cm) 709 (SH 48 cm) Chrom matt

Hinweise Füße:

858 / 879 / 913: Holzfuß-Farbe:

Holzfuß Eiche geölt:

geölt! Achtung! Für den Holzfuß Eiche geölt berechnen wir einen Aufpreis!



635 (SH 42 cm)	621 (SH 42 cm)	630 (SH 42 cm)	631 (SH 42 cm)	1035 (SH 42 cm)
618 (SH 45 cm)	622 (SH 45 cm)	596 (SH 45 cm)	632 (SH 45 cm)	1036 (SH 45 cm)
639 (SH 48 cm)	914 (SH 48 cm)	673 (SH 48 cm)	664 (SH 48 cm)	1037 (SH 48 cm)
Chrom glänzend	Holzfuß	Chrom glänzend	Chrom glänzend	Schwarz matt

Hinweise	Füße:
Matallinfa	22

Metallkufe:	Die Kufe kann nur unter den Armlehnen montiert werden, daher wird bei Elementen wie Longchair, Longchair long, Longchair long maxi und Recamiere zusätzlich der Fuß 635/893 (SH 42 cm), 618/192 (SH 45 cm) oder 639/710 (SH 48 cm) montiert!
	Die Kufe ist nur gegen Aufpreis lieferbar!
Holzfuß-Farben:	Die Holzfußfarben entnehmen Sie bitte der Holzfarbtonkarte - inklusive Sonderfarbton Eiche geölt!
Holzfuß Eiche geölt:	Achtung! Für den Holzfuß Eiche geölt berechnen wir einen Aufpreis!

Universalstützfuß

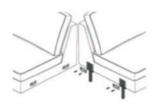
Stützfuß:

Aus einem Element (mit 2 Füßen) kann mithilfe der Universalstützfüße ein Basiselement mit 4 Füßen werden!

Stützfüße möglich bei folgenden Elementen: 3-Sitzer / 2,5-Sitzer / 2-Sitzer / 2-Sitzer medium mit Armlehne links oder rechts 1,5-Sitzer / 1,5-Sitzer medium / 1-Sitzer / 1-Sitzer medium mit Armlehne links oder rechts 3-Sitzer / 2,5-Sitzer / 2-Sitzer / 2-Sitzer medium ohne Armlehnen Zwei Elemente mit Funktion sind nicht mit den Stützfüßen kombinierbar!

Artikel bestehend aus 2 Universalstützfüßen, 2 Spaxschrauben und einer Montageanleitung.






Universalstützfuß



Element ohne Armlehne mit Funktion -Element mit Armlehne rechts



Umbauecke links -Element ohne Armlehne -Element mit Armlehne rechts mit Funktion möglich




Element mit Armlehne links -Element mit Armlehne rechts möglich



Element mit Armlehne links -Element mit Armlehne rechts mit Funktion möglich



Element mit Armlehne links mit Funktion -Element mit Armlehne rechts mit Funktion -NICHT möglich



Umbauecke links -Element ohne Armlehne mit Funktion -Element mit Armlehne rechts mit Funktion NICHT möglich

echt

Modell: Coast

Funktionen



x				
Komfortbett mit Stauraum:	Beim Komfortbett mit Stauraum bestimmen Sie, welche Sitztiefe und -position Ihnen am liebsten ist. Heben Sie dazu die Sitzfläche leicht an und ziehen Sie diese nach vorne heraus. Die Rückenlehne bleibt gerade. Ein weiterer Clou: unter der aufklappbaren Sitzfläche befindet sich ein Stauraum mit genügend Platz für Decken oder Kissen. Sitztiefe (mit Kissen): 81 cm			
Querschläfer:	Mit der Querschläfer-Funktion wächst Ihr Sofa auf XXL-Größe. Dazu ziehen Sie die Rollenschublade unter der Sitzfläche hervor. Die darin eingelassene Liegeflächen- Verbreiterung ziehen Sie anschließend leicht nach oben heraus und lassen das Polster sanft auf Sitzflächenhöhe einrasten. Fertig ist Ihre großzügige Liege/-Relaxlandschaft. Liegeflächen: 2,5-Sitzer ca. 160 x 122 cm, 2-Sitzer ca. 140 x 122 cm, 2-Sitzer medium ca. 120 x 122 cm			
	Achtung! Wird die Schlaffunktion in Leder bestellt, ist die Liegefläche mit neutralem Stoff bezogen!			
	Liegefläche bei Ledergarnituren auch in Leder möglich - gegen Aufpreis lieferbar!			
Stauraum:	Die gesamte Sitzfläche lässt sich nach oben aufklappen. Der integrierte Bettkasten bietet reichlich Platz für Decken oder Kissen. Dank des eingebauten, belüfteten Bettkastens ist Ihre Sitzlandschaft immer aufgeräumt.			



Komfortbett mit Stauraum



Querschläfer



Stauraum



Funktionen

Teilmotorische Schlaffunktion: Mit der teilmotorischen Schlaffunktion wird Ihr Longchair zum Schlafplatz. Per Handschalter können Sie die Liegefläche nach vorne gleiten lassen, dabei senkt sich das Rückenteil ab.




teilmotorische Schlaffunktion



Modell auch in Cord (PG Cord) lieferbar. Auf der Auftragsbestätigung wird PG Cord bestätigt. Die Preise entnehmen Sie bitte der Preisgruppe 6. Fadenverlauf bei Cord siehe Picto.

Nicht jedes Modell hat die abgebildeten Typen oder andere Typen. Dies ist NUR ein Auszug!

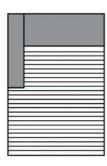
Die Typenauswahl entnehmen Sie bitte dem Typenplan des gewünschten Modells.



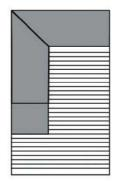
	E	
	F	
	F	
	-	
_	 	

3-Sitzer/1-Sitzer+Abschlussteil etc.





Longchair



Umbauecke



Alle Artikel auf einen Blick

(ohne Typen mit Funktion und Zubehör)

Einzelelemente mit zwei Armlehnen						
3-Sitzer mit 2 Armlehnen	2,5-Sitzer mit 2 Armlehnen	2-Sitzer mit 2 Armlehnen	2-Sitzer medium mit 2 Armlehnen	Loveseat mit 2 Armlehnen	Sessel mit 2 Armlehnen	
180 cm + AL	160 cm + AL	140 cm + AL	120 cm + AL	80 cm + AL	60 cm + AL	

Einzelelemente mit Armlehne links / rechts						
3-Sitzer mit Armlehne links / rechts	2,5-Sitzer mit Armlehne links / rechts	2-Sitzer mit Armlehne links / rechts		1,5-Sitzer mit Armlehne links / rechts	1,5-Sitzer medium mit Armlehne links / rechts	
180 cm + AL	160 cm + AL	140 cm + AL	120 cm + AL	90 cm + AL	80 cm + AL	

Einzelelemente mit Armlehne links / rechts					
1-Sitzer mit Armlehne links / rechts	1-Sitzer medium mit Armlehne links / rechts				
70 cm + AL	60 cm + AL				

Einzelelemente ohne Armlehnen						
3-Sitzer ohne Armlehnen	2,5-Sitzer ohne Armlehnen	2-Sitzer ohne Armlehnen	2-Sitzer medium ohne Armlehnen			
180 cm	160 cm	140 cm	120 cm			

Sonderelemente (inklusive 4 Füßen) nur als Zwischenelemente						
1,5-Sitzer ohne Armlehnen	1,5-Sitzer medium ohne Armlehnen	1-Sitzer ohne Armlehnen	1-Sitzer medium ohne Armlehnen			
90 cm	80 cm	70 cm	60 cm			

Alle Artikel auf einen Blick

(ohne Typen mit Funktion und Zubehör)

Basiselemente					
Longchair mit Armlehne links / rechts		Longchair long maxi mit Armlehne links / rechts	Umbauecke medium links / rechts	Umbauecke links / rechts	Spitz - Ecke klein
80 cm + AL x 164 cm	80 cm + AL x 184 cm	95 cm + AL x 194 cm	97 x 200 cm	97 x 220 cm	94 x 94 cm

Basiselemente					
Spitz - Ecke groß	1,5-Sitzer med. mit Armlehne li./re. + Ecke		Abschlusselement links / rechts mit 1-Sitzer		
115 x 97 cm	174 cm + AL	136 cm	126 cm		

Recamiere (frei stellbar)					
Recamiere links / rechts					
97 x 194 cm + AL					

-	8	2		





Kombinationen

Bitte beachten Sie, dass jedes Element mit einer Armlehne aus technischen Gründen immer mit einem Basiselement kombiniert werden muss (z.B. Longchair oder Umbauecke ...). Elemente mit nur einer Armlehne können nicht einzeln gestellt oder miteinander kombiniert werden.

Maße (ca. cm) Höhe 83/86/89 Tiefe 97 Sitzhöhe 42/45/48 Sitztiefe 56			
ArtNr.	8185(Abb.) / 8186(spiegelbildl.)	8112(Abb.) / 8111(spiegelbildl.)	8160(Abb.) / 8159(spiegelbildl.)
Маßе	AL + 257 cm x 220 cm	164 cm x 317 cm + AL x 220 cm	164 cm x 337 cm + AL x 220 cm
	2,5-Sitzer mit Armlehne links - Umbauecke rechts	Longchair mit Armlehne links - 2-Sitzer ohne Armlehnen - Umbauecke rechts	Longchair mit Armlehne links - 2,5-Sitzer ohne Armlehnen - Umbauecke rechts
Preise in EUR			
Preisgruppe 6			
Preisgruppe 8			
Preisgruppe 10			
Preisgruppe B			
Preisgruppe D			
Preisgruppe H			
Preisgruppe J			
Preisgruppe T			
Preisgruppe X			
Aufpreise			
Holzfuß Eiche			
Kufe			
TT-Federkern			



Einzelelemente

Bitte beachten Sie, dass jedes Element mit einer Armlehne aus technischen Gründen immer mit einem Basiselement kombiniert werden muss (z.B. Longchair oder Umbauecke ...). Elemente mit nur einer Armlehne können nicht einzeln gestellt oder miteinander kombiniert werden.

3002 180 cm + AL 3-Sitzer mit 2 Armlehnen	3001 / 3003 180 cm + AL 3-Sitzer mit Armlehne links / rechts	3000 180 cm 3-Sitzer ohne Armlehnen	7151 / 7153 90 cm + AL 1,5-Sitzer mit Armlehne links / rechts
	180 cm + AL 3-Sitzer mit 2	180 cm + AL 180 cm + AL 3-Sitzer mit 2 3-Sitzer mit Armlehne	180 cm + AL 180 cm + AL 180 cm 3-Sitzer mit 2 3-Sitzer mit Armlehne 3-Sitzer ohne



Einzelelemente

Bitte beachten Sie, dass jedes Element mit einer Armlehne aus technischen Gründen immer mit einem Basiselement kombiniert werden muss (z.B. Longchair oder Umbauecke ...). Elemente mit nur einer Armlehne können nicht einzeln gestellt oder miteinander kombiniert werden.

Maße (ca. cm) Höhe 83/86/89 Tiefe 97 Sitzhöhe 42/45/48 Sitztiefe 56				
ArtNr.	7142	7249	7141 / 7143	7246 / 7247
Маßе	160 cm + AL	160 cm + AL	160 cm + AL	160 cm + AL
	2,5-Sitzer mit 2 Armlehnen	2,5-Sitzer mit 2 Armlehnen mit Querschläfer	2,5-Sitzer mit Armlehne links / rechts	2,5-Sitzer mit Armlehne links / rechts mit Querschläfer
Preise in EUR				
Preisgruppe 6				
Preisgruppe 8				
Preisgruppe 10				
Preisgruppe B				
Preisgruppe D				
Preisgruppe H				
Preisgruppe J				
Preisgruppe T				
Preisgruppe X				
Aufpreise				
Holzfuß Eiche				
Kufe				
QS Leder				
TT-Federkern				
Universalstützfuß				
			l	



Einzelelemente

Bitte beachten Sie, dass jedes Element mit einer Armlehne aus technischen Gründen immer mit einem Basiselement kombiniert werden muss (z.B. Longchair oder Umbauecke ...). Elemente mit nur einer Armlehne können nicht einzeln gestellt oder miteinander kombiniert werden.

Maße (ca. cm) Höhe 83/86/89 Tiefe 97 Sitzhöhe 42/45/48 Sitztiefe 56 ArtNr. Maße	7281 / 7283 160 cm + AL	7140 160 cm	7248 160 cm	7280 160 cm
	2,5-Sitzer mit Armlehne links / rechts mit Komfort-Bett mit Stauraum	2,5-Sitzer ohne Armlehnen	2,5-Sitzer ohne Armlehnen mit Querschläfer	2,5-Sitzer ohne Armlehnen mit Komfort-Bett mit Stauraum
Preise in EUR				
Preisgruppe 6				
Preisgruppe 8				
Preisgruppe 10				
Preisgruppe B				
Preisgruppe D				
Preisgruppe H				
Preisgruppe J				
Preisgruppe T				
Preisgruppe X				
Aufpreise				
Holzfuß Eiche				
Kufe				
QS Leder				
TT-Federkern				
Universalstützfuß				



Einzelelemente

Bitte beachten Sie, dass jedes Element mit einer Armlehne aus technischen Gründen immer mit einem Basiselement kombiniert werden muss (z.B. Longchair oder Umbauecke ...). Elemente mit nur einer Armlehne können nicht einzeln gestellt oder miteinander kombiniert werden.

Maße (ca. cm) Höhe 83/86/89 Tiefe 97 Sitzhöhe 42/45/48 Sitztiefe 56 ArtNr.	7427 / 7428	7452	2002	7269
Maße	80 cm + AL	80 cm + AL	140 cm + AL	140 cm + AL
	1,5-Sitzer medium mit Armlehne links / rechts	Loveseat mit 2 Armlehnen	2-Sitzer mit 2 Armlehnen	2-Sitzer mit 2 Armlehnen mit Querschläfer
Preise in EUR				
Preisgruppe 6				
Preisgruppe 8				
Preisgruppe 10				
Preisgruppe B				
Preisgruppe D				
Preisgruppe H				
Preisgruppe J				
Preisgruppe T				
Preisgruppe X				
Aufpreise				
Holzfuß Eiche				
Kufe				
QS Leder				
TT-Federkern				
Universalstützfuß				



Einzelelemente

Bitte beachten Sie, dass jedes Element mit einer Armlehne aus technischen Gründen immer mit einem Basiselement kombiniert werden muss (z.B. Longchair oder Umbauecke ...). Elemente mit nur einer Armlehne können nicht einzeln gestellt oder miteinander kombiniert werden.

Maße (ca. cm) Höhe 83/86/89 Tiefe 97 Sitzhöhe 42/45/48 Sitztiefe 56				
		·		
ArtNr.	2001 / 2003	7266 / 7267	7271 / 7273	2000
Maße	140 cm + AL	140 cm + AL	140 cm + AL	140 cm
	2-Sitzer mit Armlehne links / rechts	2-Sitzer mit Armlehne links / rechts mit Querschläfer	2-Sitzer mit Armlehne links / rechts mit Komfort-Bett mit Stauraum	2-Sitzer ohne Armlehnen
Preise in EUR				
Preisgruppe 6				
Preisgruppe 8				
Preisgruppe 10				
Preisgruppe B				
Preisgruppe D				
Preisgruppe H				
Preisgruppe J				
Preisgruppe T				
Preisgruppe X				
5 11				
Aufpreise			·	
Holzfuß Eiche				
Kufe				
QS Leder				
TT-Federkern				
Universalstützfuß				



Einzelelemente

Bitte beachten Sie, dass jedes Element mit einer Armlehne aus technischen Gründen immer mit einem Basiselement kombiniert werden muss (z.B. Longchair oder Umbauecke ...). Elemente mit nur einer Armlehne können nicht einzeln gestellt oder miteinander kombiniert werden.

Maße (ca. cm)				
Höhe 83/86/89 Tiefe 97 Sitzhöhe 42/45/48 Sitztiefe 56				
ArtNr.	7268	7270	7101 / 7103	7402
Maße	140 cm	140 cm	70 cm + AL	120 cm + AL
	2-Sitzer ohne Armlehnen mit Querschläfer	2-Sitzer ohne Armlehnen mit Komfort-Bett mit Stauraum	1-Sitzer mit Armlehne links / rechts	2-Sitzer medium mit 2 Armlehnen
Preise in EUR				
Preisgruppe 6				
Preisgruppe 8				
Preisgruppe 10				
Preisgruppe B				
Preisgruppe D				
Preisgruppe H				
Preisgruppe J Preisgruppe T				
Preisgruppe X				
г тегзугарре х				
Aufpreise				
Holzfuß Eiche				
Kufe				
QS Leder				
TT-Federkern				
Universalstützfuß				



Einzelelemente

Bitte beachten Sie, dass jedes Element mit einer Armlehne aus technischen Gründen immer mit einem Basiselement kombiniert werden muss (z.B. Longchair oder Umbauecke ...). Elemente mit nur einer Armlehne können nicht einzeln gestellt oder miteinander kombiniert werden.

Maße (ca. cm)				
Höhe 83/86/89 Tiefe 97 Sitzhöhe 42/45/48 Sitztiefe 56				
Silzliele 50				·····
ArtNr.	7279	7401 / 7403	7276 / 7277	7411 / 7413
Маßе	120 cm + AL	120 cm + AL	120 cm + AL	120 cm + AL
	2-Sitzer medium mit 2 Armlehnen mit Querschläfer	2-Sitzer medium mit Armlehne links / rechts	2-Sitzer medium mit Armlehne links / rechts mit Querschläfer	2-Sitzer medium mit Armlehne links / rechts mit Komfort-Bett mit Stauraum
Preise in EUR				
Preisgruppe 6				
Preisgruppe 8				
Preisgruppe 10				
Preisgruppe B				
Preisgruppe D				
Preisgruppe H				
Preisgruppe J				
Preisgruppe T				
Preisgruppe X				
Aufpreise				
Holzfuß Eiche				
Kufe				
QS Leder				
TT-Federkern				
Universalstützfuß				



Einzelelemente

Bitte beachten Sie, dass jedes Element mit einer Armlehne aus technischen Gründen immer mit einem Basiselement kombiniert werden muss (z.B. Longchair oder Umbauecke ...). Elemente mit nur einer Armlehne können nicht einzeln gestellt oder miteinander kombiniert werden.

Maße (ca. cm) Höhe 83/86/89 Tiefe 97 Sitzhöhe 42/45/48 Sitztiefe 56				
ArtNr.	7400	7278	7410	1002
Maße	120 cm	120 cm	120 cm	60 cm + AL
	2-Sitzer medium ohne Armlehnen	2-Sitzer medium ohne Armlehnen mit Querschläfer	2-Sitzer medium ohne Armlehnen mit Komfort-Bett mit Stauraum	Sessel mit 2 Armlehnen
Preise in EUR				
Preisgruppe 6				
Preisgruppe 8				
Preisgruppe 10				
Preisgruppe B				
Preisgruppe D				
Preisgruppe H				
Preisgruppe J Preisgruppe T				
Preisgruppe X				
Treisgruppe A				
Aufpreise				
Holzfuß Eiche				
Kufe				
QS Leder				
TT-Federkern				
Universalstützfuß				



Einzelelemente / Basiselemente

Bitte beachten Sie, dass jedes Element mit einer Armlehne aus technischen Gründen immer mit einem Basiselement kombiniert werden muss (z.B. Longchair oder Umbauecke ...). Elemente mit nur einer Armlehne können nicht einzeln gestellt oder miteinander kombiniert werden.

Maße (ca. cm) Höhe 83/86/89 Tiefe 97 Sitzhöhe 42/45/48 Sitztiefe 56 ArtNr. Maße	7417 / 7418 60 cm + AL	7121 / 7123 80 cm + AL x 164 cm	7171 / 7173 80 cm + AL x 164 cm	6190 / 6191 80 cm + AL x 184 cm
	1-Sitzer medium mit Armlehne links / rechts	Longchair mit Armlehne links / rechts	Longchair mit Armlehne links / rechts mit Stauraum	Longchair long mit Armlehne links / rechts
Preise in EUR				
Preisgruppe 6				
Preisgruppe 8				
Preisgruppe 10				
Preisgruppe B				
Preisgruppe D				
Preisgruppe H				
Preisgruppe J				
Preisgruppe T				
Preisgruppe X				
Aufeneice				
Aufpreise Holzfuß Eiche				
Kufe				
TT-Federkern				
Universalstützfuß				
enrer subtruction				



Basiselemente

Bitte beachten Sie, dass jedes Element mit einer Armlehne aus technischen Gründen immer mit einem Basiselement kombiniert werden muss (z.B. Longchair oder Umbauecke ...). Elemente mit nur einer Armlehne können nicht einzeln gestellt oder miteinander kombiniert werden. Aus technischen Gründen kann die Schlaffunktion in Verbindung mit dem Artikel "Spitz - Ecke groß" nicht ohne Lückenschluss gefertigt werden, so dass keine geschlossene Liegefläche entstehen kann. Aufgrund der dadurch entstehenden Lücke von ca. 20 cm, schließen wir diese Kombination aus!

Maße (ca. cm) Höhe 83/86/89 Tiefe 97 Sitzhöhe 42/45/48 Sitztiefe 56	6178 / 6179	7324 / 7325	6899 / 6900	7291 / 7293
Maße	80 cm + AL x 184 cm	95 cm + AL x 194 cm	95 cm + AL x 194-219	97 x 200 cm
	Longchair long mit Armlehne links / rechts mit Stauraum	Longchair long maxi mit Armlehne links / rechts	Longchair long maxi mit Armlehne links / rechts mit Schlaffunktion	Umbauecke medium links / rechts
Preise in EUR				
Preisgruppe 6				
Preisgruppe 8				
Preisgruppe 10				
Preisgruppe B				
Preisgruppe D				
Preisgruppe H				
Preisgruppe J				
Preisgruppe T				
Preisgruppe X				
Aufpreise				
Holzfuß Eiche				
Kufe				
TT-Federkern				
·			1	1



Basiselemente

Bitte beachten Sie, dass jedes Element mit einer Armlehne aus technischen Gründen immer mit einem Basiselement kombiniert werden muss (z.B. Longchair oder Umbauecke ...). Elemente mit nur einer Armlehne können nicht einzeln gestellt oder miteinander kombiniert werden. Aus technischen Gründen kann die Schlaffunktion in Verbindung mit dem Artikel "Spitz - Ecke groß" nicht ohne Lückenschluss gefertigt werden, so dass keine geschlossene Liegefläche entstehen kann. Aufgrund der dadurch entstehenden Lücke von ca. 20 cm, schließen wir diese Kombination aus!

Maße (ca. cm) Höhe 83/86/89 Tiefe 97 Sitzhöhe 42/45/48 Sitztiefe 56	, ,		, ,	
ArtNr.	7391 / 7393	7111 / 7113	7191 / 7193	3077 / 3078 *
Maße	97 x 200 cm	97 x 220 cm	97 x 220 cm	97 x 194 cm + AL
	Umbauecke medium links / rechts mit Stauraum	Umbauecke links / rechts	Umbauecke links / rechts mit Stauraum	Recamiere links / rechts
Preise in EUR				
Preisgruppe 6				
Preisgruppe 8				
Preisgruppe 10				
Preisgruppe B				
Preisgruppe D				
Preisgruppe H				
Preisgruppe J				
Preisgruppe T				
Preisgruppe X				
Aufpreise				
Holzfuß Eiche				
Kufe				
TT-Federkern				



Basiselemente

Bitte beachten Sie, dass jedes Element mit einer Armlehne aus technischen Gründen immer mit einem Basiselement kombiniert werden muss (z.B. Longchair oder Umbauecke ...). Elemente mit nur einer Armlehne können nicht einzeln gestellt oder miteinander kombiniert werden. Aus technischen Gründen kann die Schlaffunktion in Verbindung mit dem Artikel "Spitz - Ecke groß" nicht ohne Lückenschluss gefertigt werden, so dass keine geschlossene Liegefläche entstehen kann. Aufgrund der dadurch entstehenden Lücke von ca. 20 cm, schließen wir diese Kombination aus!

Maße (ca. cm) Höhe 83/86/89				
Tiefe 97 Sitzhöhe 42/45/48 Sitztiefe 56				
	SITZTIETE 50			
ArtNr.	7120	7110	7308 / 7309	7301 / 7303
Маßе	94 x 94 cm	115 x 97 cm	174 cm + AL	136 cm
	Spitz - Ecke klein	Spitz - Ecke groß	1,5-Sitzer med. mit Armlehne li. + Ecke / Ecke + 1,5-Sitzer med. mit Armlehne re.	Abschlusselement li. mit 1,5-Sitzer med. / 1,5-Sitzer med. mit Abschlusselement re.
Preise in EUR				
Preisgruppe 6				
Preisgruppe 8				
Preisgruppe 10				
Preisgruppe B				
Preisgruppe D				
Preisgruppe H				
Preisgruppe J				
Preisgruppe T				
Preisgruppe X				
Aufpreise				
Holzfuß Eiche				
Kufe				
TT-Federkern				



Basiselemente

Bitte beachten Sie, dass jedes Element mit einer Armlehne aus technischen Gründen immer mit einem Basiselement kombiniert werden muss (z.B. Longchair oder Umbauecke ...). Elemente mit nur einer Armlehne können nicht einzeln gestellt oder miteinander kombiniert werden. Aus technischen Gründen kann die Schlaffunktion in Verbindung mit dem Artikel "Spitz - Ecke groß" nicht ohne Lückenschluss gefertigt werden, so dass keine geschlossene Liegefläche entstehen kann. Aufgrund der dadurch entstehenden Lücke von ca. 20 cm, schließen wir diese Kombination aus!

Maßa (an am)			
Höhe 83/86/89			
Maße (ca. cm) Höhe 83/86/89 Tiefe 97			
Sitzhöhe 42/45/48			
Sitztiefe 56			
011211010			
ArtNr.	7321 / 7323		
AIL-NI.	132111323		
Маßе	126 cm		
	Abschlusselement li.		
	mit 1-Sitzer /		
	1-Sitzer mit		
	Abschlusselement re.		
Preise in EUR			
Preisgruppe 6			
Preisgruppe 8			
Preisgruppe 10			
Freisgruppe to			
Preisgruppe B			
Preisgruppe D			
Preisgruppe H			
Preisgruppe J			
Preisgruppe T			
Preisgruppe X			
- totograpport			
Automia			
Aufpreise			
Holzfuß Eiche			
TT-Federkern			



Sondertypen

inklusive 4 Füßen - nur als Zwischenelement möglich - seitlich nicht bezogen

Maße (ca. cm) Höhe 83/86/89 Tiefe 97 Sitzhöhe 42/45/48 Sitztiefe 56				
ArtNr.	7150	7160	7100	7360
Маßе	90 cm	80 cm	70 cm	60 cm
	1,5-Sitzer ohne Armlehnen	1,5-Sitzer medium ohne Armlehnen	1-Sitzer ohne Armlehnen	1-Sitzer medium ohne Armlehnen
Preise in EUR				
Preisgruppe 6				
Preisgruppe 8				
Preisgruppe 10				
Preisgruppe B				
Preisgruppe D				
Preisgruppe H				
Preisgruppe J				
Preisgruppe T				
Preisgruppe X				
Aufpreise				
Holzfuß Eiche				
TT-Federkern				

Zubehör



Alle Kissen werden immer mit Standardnaht geliefert!

Maße (ca. cm) Höhe 83/86/89 Tiefe 97 Sitzhöhe 42/45/48 Sitztiefe 56		~		~
ArtNr.	7854	8097	7853	8096
Маßе	70 x 70 cm	70 x 70 cm	90 x 60 cm	90 x 60 cm
	Hocker	Hocker mit Stauraum	Hockerbank	Hockerbank mit Stauraum
Preise in EUR				
Preisgruppe 6				
Preisgruppe 8				
Preisgruppe 10				
Preisgruppe B				
Preisgruppe D				
Preisgruppe H				
Preisgruppe J				
Preisgruppe T				
Preisgruppe X				
Aufpreise			x	<i>w</i>
Holzfuß Eiche				

Zubehör



Alle Kissen werden immer mit Standardnaht geliefert!

Maße (ca. cm) Höhe 83/86/89 Tiefe 97 Sitzhöhe 42/45/48 Sitztiefe 56	8	9	8	
ArtNr.	7890	9372	8095	9576
Маßе	50 cm	65 cm	50 cm	50 x 30 x 25 cm
	Kopfstütze	Kopfstütze groß	Komfort - Kopfstütze	Multifunktions- kopfstütze
Preise in EUR	variabel einsteckbar	variabel einsteckbar	variabel einsteckbar	variabel einsteckbar
Preisgruppe 6				
Preisgruppe 8				
Preisgruppe 10				
Preisgruppe B				
Preisgruppe D				
Preisgruppe H				
Preisgruppe J				
Preisgruppe T				
Preisgruppe X				
Aufpreise			1	1
				-
2R				·

Zubehör



Alle Kissen werden immer mit Standardnaht geliefert!

Maße (ca. cm) Höhe 83/86/89 Tiefe 97 Sitzhöhe 42/45/48 Sitztiefe 56 ArtNr. Maße	7804 40 x 40 cm	7805 50 x 50 cm	7806 60 x 60 cm	9295 60 x 40 cm
	Spitzkissen	Spitzkissen	Spitzkissen	Spitzkissen
Preise in EUR				
Preisgruppe 6				
Preisgruppe 8				5
Preisgruppe 10				
Preisgruppe B				
Preisgruppe D				
Preisgruppe H				
Preisgruppe J				
Preisgruppe T				
Preisgruppe X				
Aufmerice				
Aufpreise				

Zubehör



Alle Kissen werden immer mit Standardnaht geliefert!

Maße (ca. cm) Höhe 83/86/89 Tiefe 97 Sitzhöhe 42/45/48 Sitztiefe 56 ArtNr.	7809	7546	7545	
Маßе	50 x 40 cm	75 x 75 cm	95 x 95 cm	
	Armlehnenkissen	Flatterkissen quadratisch M	Flatterkissen quadratisch L	
Preise in EUR				
Preisgruppe 6				
Preisgruppe 8				
Preisgruppe 10				
Preisgruppe B				
Preisgruppe D				
Preisgruppe H				
Preisgruppe J				
Preisgruppe T Preisgruppe X				
Preisgruppe x				
Aufpreise				

Goldenes M & Emissionslabel




Sie sind anspruchsvoll? Gut so - Wir sind es auch!

Daher legen wir großen Wert auf Haltbarkeit, Materialgüte, Langlebigkeit, Sicherheit und Gesundheitsverträglichkeit!

Weil unsere Möbel den hohen Ansprüchen der Gütegemeinschaft Möbel e.V. gerecht werden ist unser gesamtes Sortiment mit dem Gütezeichen "Goldenes M" und der höchstmöglichen Emissionsklasse A ausgezeichnet





Gütezeichen "Goldenes M"

Fast 50 Jahre Forschung, Laborprüfungen, Praxistests, Vergleiche und wissenschaftlicher Austausch stecken hinter dem RAL Gütezeichen "Goldenes M".

- Geprüfte Qualität nach Güte- und Prüfbestimmungen RAL-GZ 430
- Garantierte Sicherheit durch aufwendige Labor- und Funktionsprüfungen
- Gesundes Wohnen durch strenge Grenzwerte f
 ür Schadstoffe zum Teil strenger als der Gesetzgeber vorschreibt, die in unabh
 ängigen Pr
 üflaboren festgelegt wurden

Das "Goldene M" bedeutet für den Möbelkäufer: Dies ist Qualität, auf die Sie sich verlassen können.

Emissionslabel

Ein Expertenkreis der Deutschen Gütegemeinschaft Möbel e.V. hat in Zusammenarbeit mit führenden Prüfinstituten wie dem TÜV Rheinland, der LGA Nürnberg und dem ECO-Institut ein Emissionslabel für Möbel entwickelt.

- Das Label gibt dem Verbraucher Informationen zur Schadstoffemission und soll ihn vor gesundheitlichen Beeinträchtigungen schützen
- Das gesamte Sortiment ist nach diesen Richtlinien klassifiziert
- Der Nachweis der Klassifizierungen erfolgt aufgrund der Einhaltung der Vergabegrundlage mit entsprechenden Schadstoffprüfungen von neutralen Prüfinstituten auf Basis der Anforderungen nach RAL-GZ 430 oder derer des Blauen Engels.

Unsere Produkte erfüllen die höchstmögliche Emissionsklasse "A", was uns ein ruhiges Gewissen und Ihnen höchstmögliche Sicherheit in Bezug auf die Emissionswerte Ihres Polstermöbels bietet.

Blauer Engel und Longlife



Sie sind anspruchsvoll? Gut so - Wir sind es auch!

Gerade in dem Bereich Leder ist uns ein verantwortungsbewusster Umgang mit Umwelt und Gesundheit sehr wichtig. Unsere Leder sind mit dem "Blauen Engel" ausgezeichnet, da wir gezielt gesundheitlich unbedenkliche Polsterleder für unsere Möbel auswählen.

Damit unsere Kunden lange Freude an Ihrer Ledergarnitur haben, bieten wir nun die Möglichkeit bis zu 4 Wochen nach dem Kauf des Möbels eine zusätzliche 5-Jahre-Service-Garantie abzuschließen.





Blaue Engel - Umweltfreundliche Polsterleder

Der Blaue Engel für emissionsarme Polsterleder signalisiert, dass bei den ausgezeichneten Ledern die Umwelt- und Gesundheitsbelastungen von der Produktion über die gesamte Nutzungsdauer, bis hin zur Verwertung und Entsorgung minimiert sind.

Folgende Lederqualitäten sind mit dem Blauen Engel ausgezeichnet:

Cento Dickleder Torero Life-Line Nature

Der Blaue-Engel ist das weltweit erfolgreichste Umweltzeichen mit einer Markenbekanntheit von 92%!

Longlife - 5-Jahres-Service-Garantie.



Mit den richtigen Reinigungs- und Pflegemitteln erhalten Sie den Wert Ihres Polstermöbels und haben lange Freude daran. Als Teil dieser 5-Jahre-Service-Garantie erhalten Sie eine professionelle, telefonische Beratung, gratis Spezialprodukte und einen kostenlosen Support. Die Garantie kann für folgende Ledergualitäten abgeschlossen werden:

Cento Dickleder Torero Mercury

Die Longlife 5-Jahres-Service-Garantie bietet Sicherheit für ein Polsterleder, dass besonders langlebig und einfach zu pflegen ist!

OEKO-TEX® STANDARD 100 + klimaneutraler Hersteller

Was ist OEKO-TEX® ?

Zahlreiche unserer Stoffe und Polstermaterialien sind mit dem STANDARD 100 by OEKO-TEX® Label ausgezeichnet. Ist ein textiler Artikel mit diesem Label ausgezeichnet, können Sie sich darauf verlassen, dass dieser Stoff bzw. das Polstermaterial auf Schadstoffe geprüft wurde und der Artikel somit gesundheitlich unbedenklich ist.

OEKO-TEX ® CONFIDENCE IN TEXTILES STANDARD 100 DODOOOD Institut Geprüft auf Schadstoffe. www.eeko-tex.com/standard100

(Beispiellabel)

Die Auszeichnung bietet Ihnen folgende Vorteile:

- STANDARD 100 by OEKO-TEX® gehört zu den weltweitbekanntesten Labels für schadstoffgeprüfte Textilien. Es steht für Kundenvertrauen und hohe Produktsicherheit.
- Die Prüfung wird von unabhängigen OEKO-TEX® Instituten auf der Grundlage eines umfangreichen OEKO-TEX® Kriterienkataloges durchgeführt.
- Sie berücksichtigen im Prüfverfahren zahlreiche sowohl reglementierte wie nicht-reglementierte Substanzen, die der menschlichen Gesundheit schaden könnten.
- Vielfach gehen die gesetzten Grenzwerte für den STANDARD 100 über nationale und internationale Vorgaben hinaus.
 - Der Kriterienkatalog wird mindestens einmal jährlich aktualisiert und um neue wissenschaftliche Erkenntnisse oder gesetzliche Vorgaben erweitert.



Wir sind ein klimaneutraler Möbelhersteller (bilanziell und durch CO - Zertifikate)

Wir können mit Stolz sagen, dass wir von der DGM als klimaneutraler Hersteller ausgezeichnet wurden. Unser Handeln orientiert sich stets am ressourcenschonenden Umgang, um so die Lebensgrundlagen von Menschen, Tieren und Pflanzen zu schützen und zu erhalten. Bei ist Nachhaltigkeit nicht nur ein Werbeversprechen - die Entwicklung nachhaltiger Produkte ist für uns eine Selbstverständlichkeit.



EU Richtlinien



WEEE-Reg.-Nr. DE 22661937

Informationspflichten gemäß §18 Abs. 2 Elektro- und Elektronikgerätegesetz: https://www.bmu.de/themen/wasser-abfall-boden/abfallwirtschaft/statistiken/elektro-undelektronikaltgeraete/